











RESUMEN GENERAL DE RECAUDACIÓN Y PAGO DEL FCM**Municipalidad de TALCA**

Para comenzar a registrar los Folios, presione sobre el mes correspondiente.

Año : 2012

Resumen de Recaudación y Pago al FCM Registrado en el año					
Sin Movimiento	Mes / Año	Total Recaudación	Monto de Aporte Real al FCM	Reajuste	Interés
	Enero 2012	22.583.419	14.293.862	0	0
	Febrero 2012	70.504.525	45.437.449	0	0
	Marzo 2012	1.653.697.756	1.040.389.538	0	0
	Abril 2012	175.729.809	112.520.365	0	0
	Mayo 2012	101.379.560	64.092.048	0	0
	Junio 2012	34.869.030	22.167.537	0	0
	Julio 2012	24.138.319	15.626.422	0	0
	Agosto 2012	252.811.358	158.252.895	0	0
	Septiembre 2012	159.975.798	100.486.813	0	0
	Octubre2012	0	0	0	0
	Noviembre 2012	0	0	0	0
	Diciembre 2012	0	0	0	0

**ESTE FORMULARIO FUE EXTRAÍDO DE LA PÁGINA DE LA
SUBSECRETARÍA DE DESARROLLO REGIONAL Y ADMINISTRATIVO**