













**RESUMEN GENERAL DE RECAUDACIÓN Y PAGO DEL FCM**

Municipalidad de TALCA

Para comenzar a registrar los Folios, presione sobre el mes correspondiente.

Año :

2012

Resumen de Recaudación y Pago al FCM Registrado en el año					
Sin Movimiento	Mes / Año	Total Recaudación	Monto de Aporte Real al FCM	Reajuste	Interés
	<a href="#">Enero 2012</a>	22.583.419	14.293.862	0	0
	<a href="#">Febrero 2012</a>	70.504.525	45.437.449	0	0
	<a href="#">Marzo 2012</a>	1.653.697.756	1.040.389.538	0	0
	<a href="#">Abril 2012</a>	175.729.809	112.520.365	0	0
	<a href="#">Mayo 2012</a>	101.379.560	64.092.048	0	0
	<a href="#">Junio 2012</a>	34.869.030	22.167.537	0	0
	<a href="#">Julio 2012</a>	24.138.319	15.626.422	0	0
	<a href="#">Agosto 2012</a>	252.811.358	158.252.895	0	0
	<a href="#">Septiembre 2012</a>	159.975.798	100.486.813	0	0
	<a href="#">Octubre 2012</a>	81.155.946	51.733.272	0	0
	<a href="#">Noviembre 2012</a>	27.618.223	17.503.744	0	0
	<a href="#">Diciembre 2012</a>	21.941.747	14.153.717	0	0

**ESTE FORMULARIO FUE EXTRAÍDO DE LA PÁGINA DE LA  
SUBSECRETARÍA DE DESARROLLO REGIONAL Y ADMINISTRATIVO**