













RESUMEN GENERAL DE RECAUDACIÓN Y PAGO DEL FCM

Municipalidad de TALCA

Para comenzar a registrar los Folios, presione sobre el mes correspondiente.

2013

Resumen de Recaudación y Pago al FCM Registrado en el año					
Sin Movimiento	Mes / Año	Total Recaudación	Monto de Aporte Real al FCM	Reajuste	Interés
	Enero 2013	27.150.138	17.232.701	0	0
	Febrero 2013	65.141.613	41.401.881	0	0
	Marzo 2013	1.792.227.513	1.128.072.788	0	0
	Abril 2013	245.399.244	157.618.844	0	0
	Mayo 2013	119.002.099	75.998.436	0	0
	Junio 2013	39.040.812	25.113.800	0	0
	Julio 2013	31.673.913	20.271.957	0	0
	Agosto 2013	252.030.579	157.922.508	0	0
	Septiembre 2013	187.390.776	117.760.845	0	0
	Octubre2013	73.783.964	46.892.585	0	0
	Noviembre 2013	27.174.463	17.331.025	0	0
	Diciembre 2013	34.377.821	21.947.861	0	0

ESTE FORMULARIO FUE EXTRAÍDO DE LA PÁGINA WEB DE LA SUBSECRETARÍA DE DESARROLLO REGIONAL Y ADMINISTRATIVO